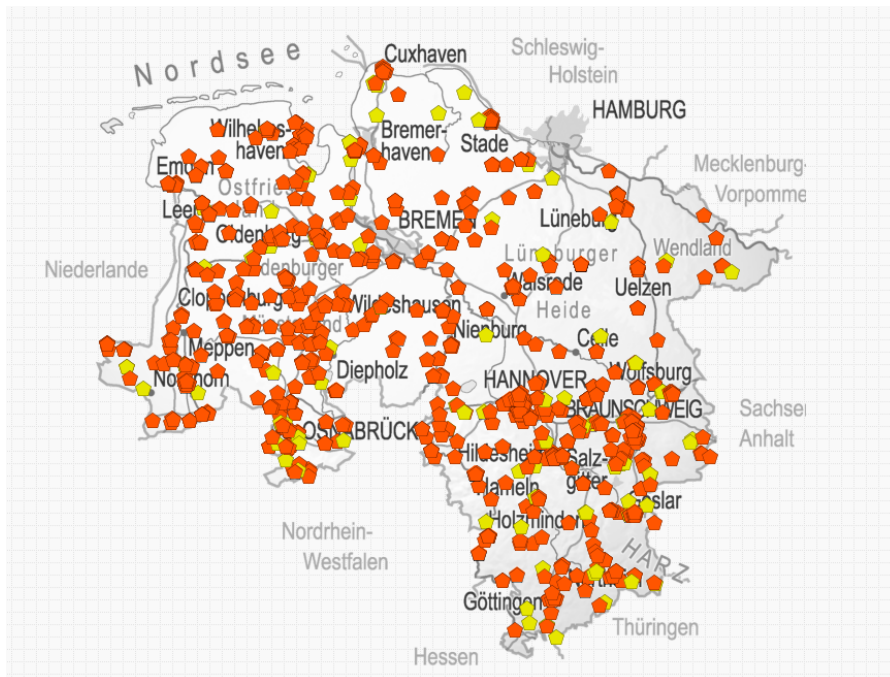


## Abruf von Informationen aus der interaktiven Karte

Nach Aufruf der interaktiven Karte erhalten Sie folgende Ansicht:



Wenn Sie sich weit in die Kartenansicht hinein zoomen, werden neben den Layern auch die Namen der Betriebsstätten eingeblendet.

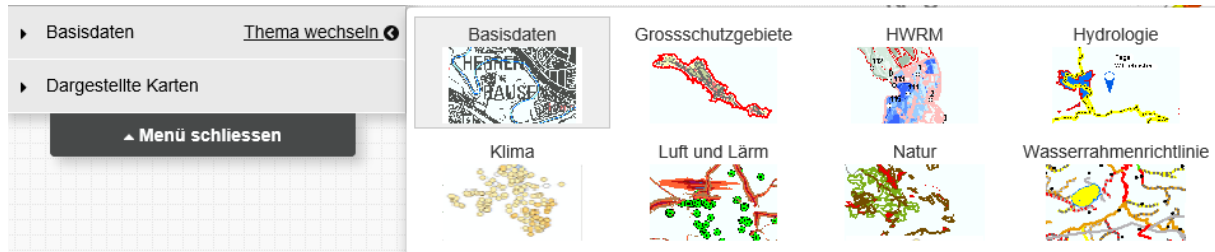
Wenn Sie mit der Maus die jeweilige Betriebsstätte auswählen, erhalten Sie eine zusätzliche Maske mit Informationen zu der Betriebsstätte bzw. zu der genehmigungspflichtigen Anlage:

Objekt-Information	
IED_Anlagen	
Bezeichnung	Mühle für Futtermittel
Betriebsstätten-Name	BEST 3 Geflügelernährung GmbH
BIMSCHV13	N
COMBINED_ID	H 027713997_H 806999206_6660
OSTWERT	32475599
NORDWERT	5848561
BIMSCHV17	N
IED	J
Fazitbögen	<a href="http://www.ied-gaa.niedersachsen.de/H 027713997_H 806999206.pdf">http://www.ied-gaa.niedersachsen.de/H 027713997_H 806999206.pdf</a>
Download	<a href="http://www.ied-gaa.niedersachsen.de/genehmigungsbescheideanordnungen/H 027713997_H 806999206">http://www.ied-gaa.niedersachsen.de/genehmigungsbescheideanordnungen/H 027713997_H 806999206</a>
Genehmigung	
Download	
Shape	Point

Über den in dieser Maske hinterlegten Link „Fazitbögen Download“ gelangen Sie zu den hinterlegten Fazitbögen zu der Betriebsstätte. Sofern eine Betriebsstätte mehrere IED-Anlagen umfasst, werden diese alle separat aufgeführt mit dem jeweiligen hinterlegten Inspektionsergebnis.

### Themenauswahl:

Über die Auswahl „Thema wechseln“ im Menü können zusätzliche Layer aus verschiedenen Themenbereichen in die Karte hinein gewählt werden, z. B. Natur, Hydrologie oder andere Schutzgebietsausweisungen:

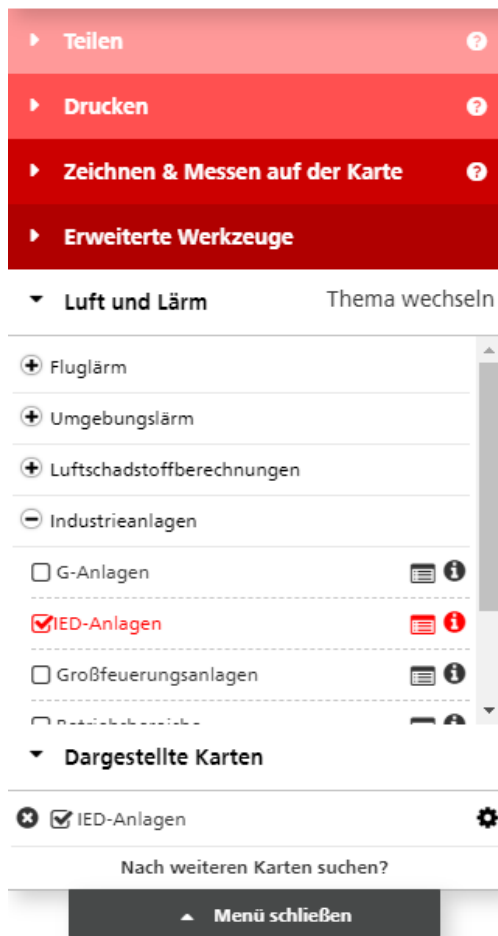


Dies kann auch über die Suchfunktion oberhalb der Karte geschehen:




In dem Themenbereich „Luft und Lärm“ finden Sie den Unterpunkt „Industrieanlagen“ und dort auch die IED-Anlagen.

### Umweltkarten Niedersachsen



Die Informationen zu den in der Karte hinterlegten Betriebsstätten können Sie sich auch in Listenform ausgeben lassen.

Über das kleine Tabellenblatt  können Sie eine Liste der Anlagen (Attributtabelle) erstellen.

Attributtabelle

G\_Anlagen

OBJECTID	Betriebsstättennu	Anlagennummer	Bezeichnung	Betriebsstättenna	OSTWERT	NORDWERT	BIMSCHV17	Genehmigungspf Anlage (ja)
19349169	HI 007003803	A240	Anlage zur Herstellung von Pflanzenschutzmitteln und Bioziden	W. Neudorff GmbH KG	32527016	5765730	N	J
19349160	CE 002912961	0181	Munitions- und Explosivstofflager	Hansa-Express Logistics GmbH	32563653	5840411	N	J
19349159	H 006079187	0001	Anlage zur Herstellung von Formaldehydharzen	Sapernus Chemie GmbH	32538945	5785265	N	J
19349157	GOE005123871	3115	Zwischenlager für besonders überwachungsbedl. Abfälle	Baufeld-Oel GmbH	32561314	5711030	N	J
19349138	BS 001128824	A001	Induktionsöfen	Ferrotec GmbH	32604222	5813736	N	J
19349137	BS 001128824	4007	Gießerei	Ferrotec GmbH	32604275	5813715	N	J

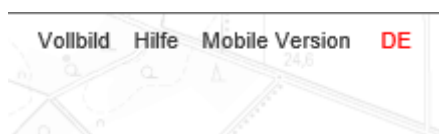
« 1 2 3 4 5 6 7 ... 122 »

10 25 100 1218

Exportieren Aktuelles Tabellenblatt exportieren

Über den Button „Exportieren“ ist ein Übertrag in das Excel-Format möglich, in dem ebenfalls die Download-Links hinterlegt sind und in dem Sie mit allen bekannten Formatfunktionen arbeiten können.

In der rechten oberen Bildschirmecke ist eine Hilfefunktion hinterlegt, in der Sie weitere Informationen zum Umgang mit der Anwendung finden:



Gez. Gersmeyer  
30.06.2023